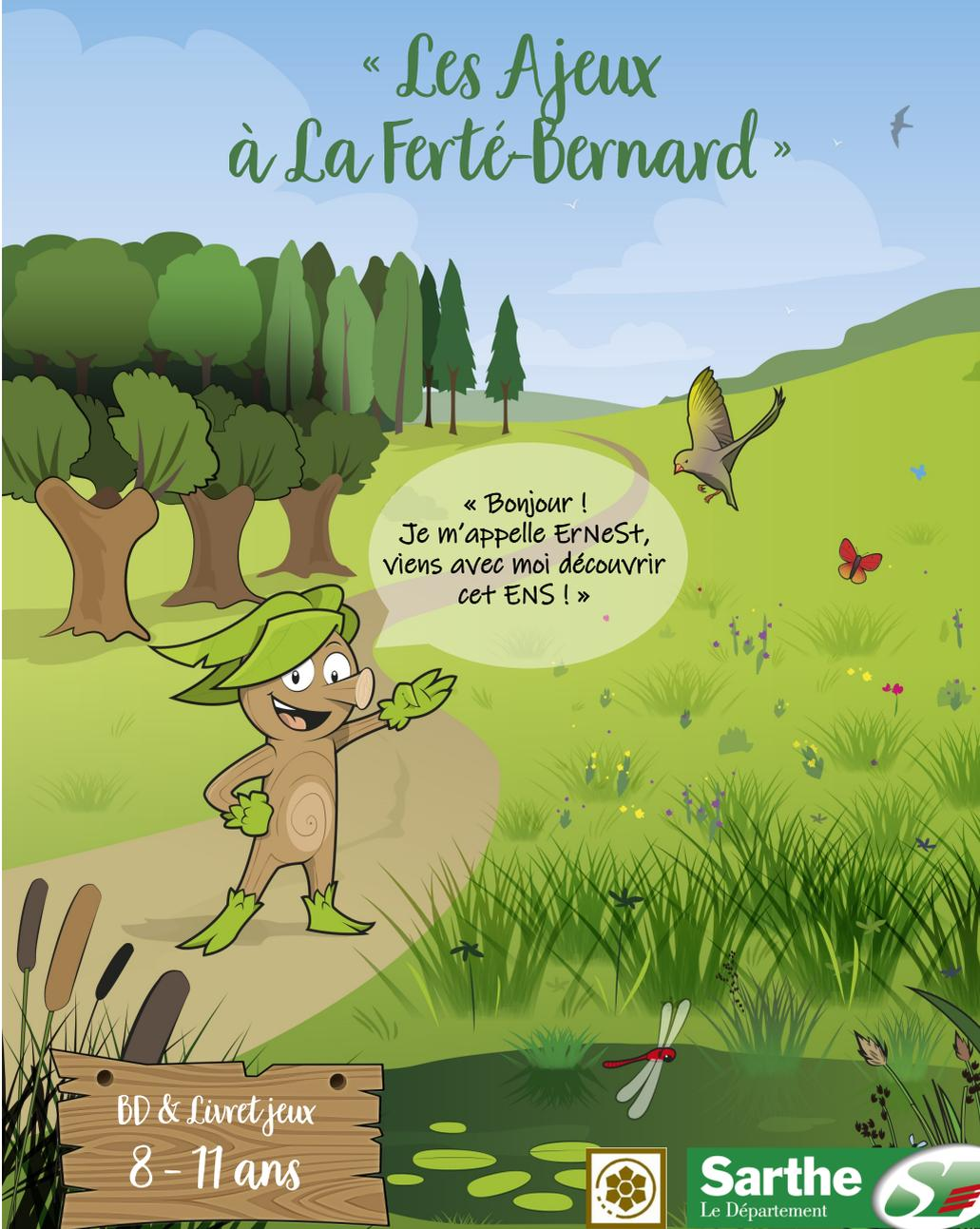


Espace Naturel Sensible

« Les Ajeux à La Ferté-Bernard »



« Bonjour !
Je m'appelle Ernest,
viens avec moi découvrir
cet ENS ! »

BD & Livret jeux
8 - 11 ans



Sarthe
Le Département





Les Espaces Naturels Sensibles sarthois

Depuis plus de 30 ans, le Département de la Sarthe intervient avec une **politique sur les ENS** (Espaces Naturels Sensibles) qui vise à **protéger et à mettre en valeur ces espaces remarquables**.

17 sites sont aujourd'hui **labellisés ENS** de par les **enjeux écologiques forts** qu'ils comportent. Forêts, marais, tourbières, prairies humides, coteaux, landes, cavités, autant de milieux, riches d'une faune et d'une flore souvent menacées, protégées dans le cadre du réseau de sites ENS mis en place par le Département.

La **gestion de ces sites** relève soit du **Département**, soit de **communes**, de **structures intercommunales** ou encore d'**associations**.

Au travers de cette bande dessinée et de ses jeux associés, vous pourrez découvrir, petits et grands, la richesse de cet Espace Naturel Sensible.

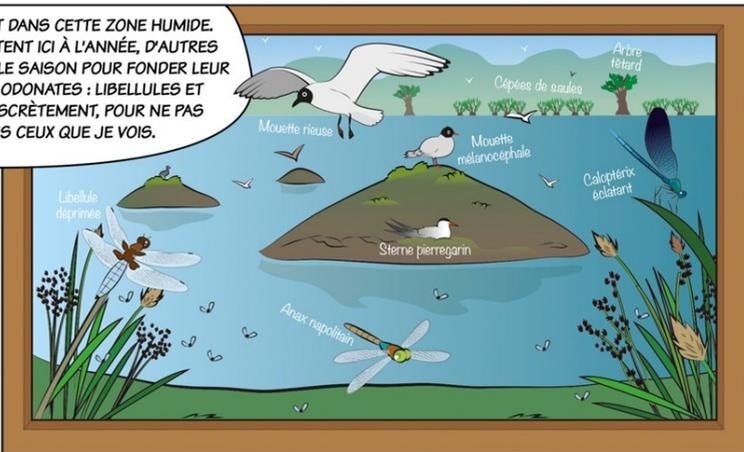


Sources : IGN, GeoFla, DREAL, CD72 - Date: Août 2020

BD « ENS des Ajeux à La Ferté-Bernard »



*ESPACE NATUREL SENSIBLE



QUANT À MOI, JE RESTE SUR LES SENTIERS BALISÉS !

PRÉPARE TOI À PARTIR POUR UNE AUTRE DESTINATION. A BIENTÔT !

ILLUSTRATION : ANTHONY COCCAN - RÉDACTION : KARINE LEFÈVRE L'PO SANITHE.



Maintenant, jouons ensemble !

Observe la flore et la faune présente sur le site des Ajeux à La Ferté-Bernard !

1. Remplace chaque végétal et animal dans son milieu de vie : étang, prairie humide
2. Il y a parmi eux **un intrus** qui ne peut pas être sur cet ENS sarthois, sais-tu ?

Prairie humide



AMPHIBIENS



Rainette arboricole



Grenouille verte

PLANTES



Cactus orgue



Jonc à deux tranchants



Orchis bouc



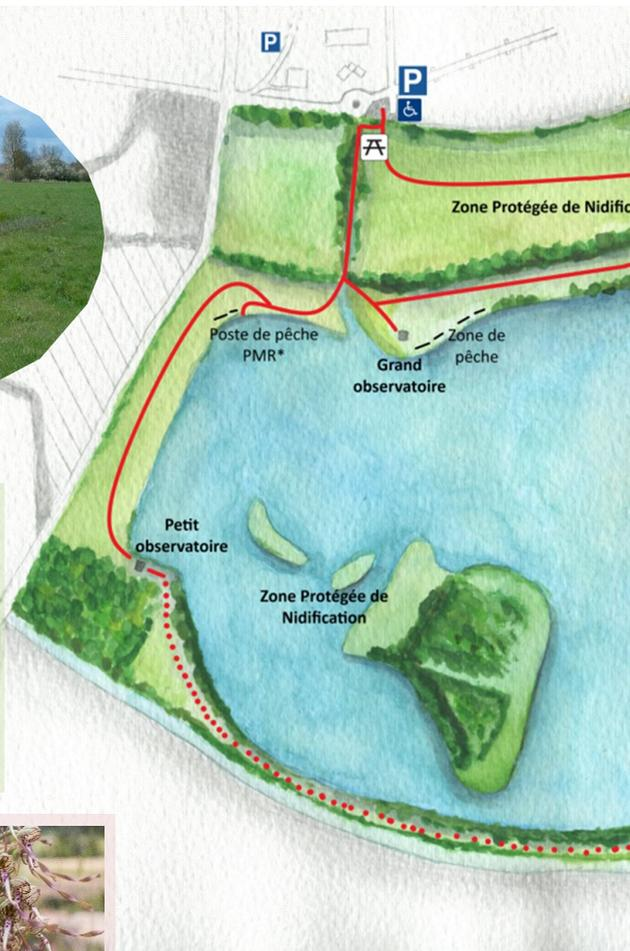
Gesse de nissolle



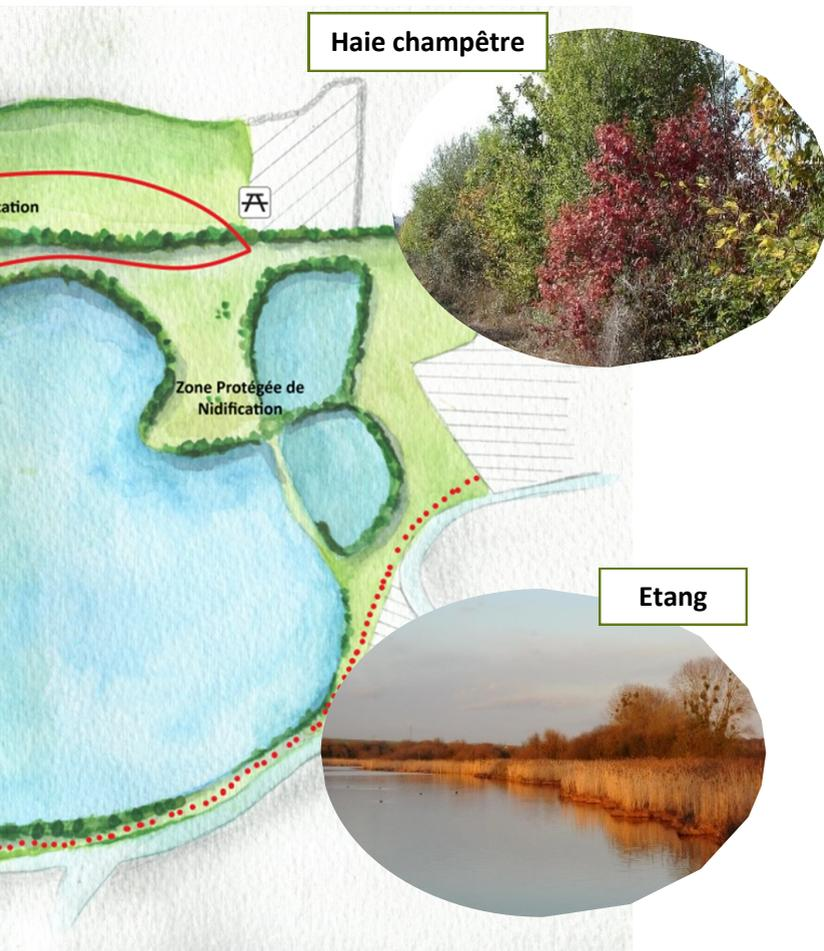
Argus bleu



Flambé



de ou haie champêtre.
u lequel ? _____




OISEAUX



Pouillot véloce



Bouscarle de Cetti



Fauvette à tête noire



Phragmite des joncs

INSECTES



Agrion de Mercure



Libellule déprimée



Sauterelle ponctuée

Chaque mot à sa place !

Remplace les mots manquants dans ce texte sur la fauche tardive.



vivant - fragile - automne - oisillons -
fauchera - plantes - nature - différentes

La _____ est une pratique de gestion différenciée.
La gestion différenciée, cela signifie que l'on n'interviendra pas de la même façon sur

Aux endroits où la végétation est plus _____ si on sait que des plantes
des plantes qui poussent là, on pratiquera la fauche tardive.

On ne _____ pas la végétation avant l'_____
_____, où le cycle de la _____ sera respecté.

Les _____ auront ainsi le temps de pousser et de faire des _____
oiseaux et leurs _____ ne seront pas dérangés !

Il est important également de rester sur les _____ pédestres aux
abords des sentiers.

fauche tardive - fleurs - chemins
- insectes - animaux - biodiversité

enciée.
ur les _____ zones d'un lieu de nature.

antes rares et protégées y sont présentes, si des _____ dépendent

Ainsi, tout au long du printemps et de l'été, ce sera un refuge pour la _____

_____, les _____ pourront butiner tranquillement, les

torisés au public, pour éviter le piétinement des espèces _____ aux



Découvre vite les solutions
au verso de la page.

A bientôt pour de nouveaux
jeux sur les ENS sarthois !

PAR ICI, LES SOLUTIONS !



Prairie humide



Gesse de nissolle



Orchis bouc



Flambé



Argus bleu



Agrion de Mercure



Sauterelle ponctuée

Intrus !




Cactus

Je pousse
dans un désert
d'Amérique du nord !



Jonc à deux tranchants



Etang



Libellule déprimée



Gre

Demouille ou Libellule ?

Toutes deux font partie de la famille des odonates.

On les distingue ainsi :

la demouille replie ses deux paires d'ailes au-dessus d'elle quand elle se pose,

la libellule a, au repos, les ailes largement étendues.

Regarde les photos d'Agriion de Mercure et de Libellule déprimée : on voit bien la différence !

Rainette arboricole

Egalement appelée

« Rainette verte »,

je grimpe sur les végétaux grâce aux pelotes adhésives situées au bout de mes doigts !



Phragmite des joncs



Bouscarle de Cetti



nouille verte



Haie champêtre



Rainette arboricole



Pouillot véloce



Fauvette à tête noire

Les animaux se logent, se nourrissent et se reproduisent dans un milieu qui leur est particulièrement favorable.

Pour autant, les animaux se déplacent dans la nature !

Tu pourras par exemple voir une libellule, liée au milieu aquatique, posée sur une ronce au pied d'une haie.



PAR ICI, LES SOLUTIONS !

Texte sur la fauche tardive

La fauche tardive est une pratique de gestion différenciée.

La gestion différenciée, cela signifie que l'on n'interviendra pas de la même façon sur les différentes zones d'un lieu de nature.

Aux endroits où la végétation est plus fragile, si on sait que des plantes rares et protégées y sont présentes, si des animaux dépendent des plantes qui poussent là, on pratiquera la fauche tardive.

On ne fauchera pas la végétation avant l'automne.

Ainsi, tout au long du printemps et de l'été, ce sera un refuge pour la biodiversité, où le cycle de la nature sera respecté.

Les plantes auront ainsi le temps de pousser et de faire des fleurs, les insectes pourront butiner tranquillement, les oiseaux et leurs oisillons ne seront pas dérangés !

Il est important également de rester sur les chemins pédestres autorisés au public, pour éviter le piétinement des espèces vivant aux abords des sentiers.



C'est toi l'artiste ! Dessine-moi l'ENS des Ajeux ou note tes Observations.



Se rendre sur l'ENS

Depuis la sortie du péage de La Ferté-Bernard (A11) prendre la direction de Mamers. Suivre la signalétique routière. Rendez-vous à l'entrée du site, sur le parking de l'entrée principale de l'ENS.



Coordonnées GPS : Latitude : 48.168128, Longitude : 0.633082

QUELQUES RECOMMANDATIONS



Ce site est sensible par la rareté des espèces présentes. Merci de les respecter, et de veiller à ne rien jeter ni détériorer (cueillette interdite).

De mars à septembre, des sorties gratuites sont proposées dans le **guide des Rendez-vous Nature** disponible sur demande au 02 43 54 74 25 ou sur www.sarthe.fr ou www.la-ferte-bernard.fr

Mairie de La Ferté-Bernard

13, rue viêt

72400 LA FERTÉ BERNARD

Téléphone 02 43 60 72 72

Messagerie : mairie@lafertebernard.fr

www.la-ferte-bernard.fr



La Ferté-Bernard



La Ferté-Bernard
LES FERMES